OBSERVATOIRE DE LA VIE ETUDIANTE
GOJARD Loïc, MENARD Boris

MASTER PRO
CONCEPTION DES OUVRAGE D'ART ET BATIMENTS

Insertion professionnelle des diplômés 2008

www.ups-tlse.fr

Janvier 2012 – www.univ-tlse3.fr/ove

METHODOLOGIE

Cette synthèse présente les principaux résultats d'une enquête réalisée 30 mois après l'obtention du diplôme. L'enquête s'est déroulée de décembre 2010 à avril 2011. Les diplômés ont répondu soit en ligne sur le site de l'OVE, soit par téléphone. L'étude s'intéresse au devenir des jeunes diplômés, au travers notamment de leur premier emploi à la sortie du Master 2 professionnel et de leur situation au 1er décembre 2010.

Les 29 diplômés de l'année 2007/2008 du Master professionnel « Conception des ouvrages d'art et bâtiments» ont été enquêtés ; 24 ont répondu, soit un taux de retour de 83 %.

Ces résultats ont été obtenus en collaboration avec Alain SELLIER, responsable de la formation.

Contacts : alain.sellier@insa-toulouse.fr ou apca07@adm.ups-tlse.fr

Site web : http://www-lmdc.insa-toulouse.fr/pres/mastergc/

TABLEAUX SYNTHETIQUE DES RESULTATS

Ce tableau regroupe les principaux résultats de l'enquête menée auprès de l'ensemble des diplômés 2008 de Master Professionnel de l'Université Paul Sabatier.

	1er emploi	Emploi au 1er décembre 2010
Taux de CDI, fonctionnaires et professions libérales	57%	77%
Taux de CDD	31%	18%
Taux de « ingénieurs, cadres, prof. libérales et prof. intell. sup. »	75%	83%
Taux de EDI[1] et « ingénieurs, cadres, prof. libérales et prof. intell. sup. »	51%	67%
Salaire mensuel net médian	1650€	1850€
Revenu mensuel net médian	1800€	1950€
Taux de diplômés en emploi dans une PME	47%	43%
Taux de diplômés en emploi dans une grande entreprise	41%	44%
Taux de diplômés en emploi en Midi-Pyrénées	62%	62%

Evolution des principaux indicateurs entre le 1er emploi et l'emploi à 30 mois

L'insertion professionnelle des diplômés 2008

Master Pro CONCEPTION DES OUVRAGE D'ART ET BATIMENTS

24 répondants

Situation au 1er décembre 2010 (date de l'enquête)

Situation au 1er décembre 2010

Taux de réponse : **100,0%**

	Nb
Vous avez un emploi	**22**
Vous n'avez pas d'emploi et vous recherchez du travail ou vous êtes en attente d'un contrat	**2**
Vous n'avez pas d'emploi et vous ne cherchez pas de travail	**0**
Total	**24**

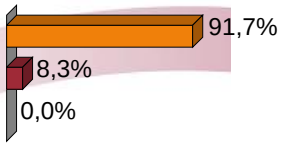

Si vous êtes actuellement sans emploi, avez-vous déjà occupé un emploi depuis l'obtention de votre diplôme en 2008?

	Nb
oui	**1**
non	**1**
Total	**2**

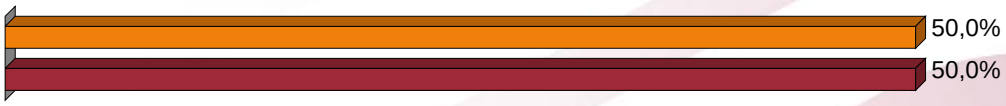

Temps de recherche du premier emploi

Moyenne = **2,82** Ecart-type = **5,52**
Médiane = **0,50**
Min = **0** Max = **20**

	Nb
Moins de 1	**11**
1	**3**
2	**2**
3	**2**
De 4 à 5	**1**
De 6 à 8	**1**
De 9 à 11	**0**
12 et plus	**2**
Total	**22**

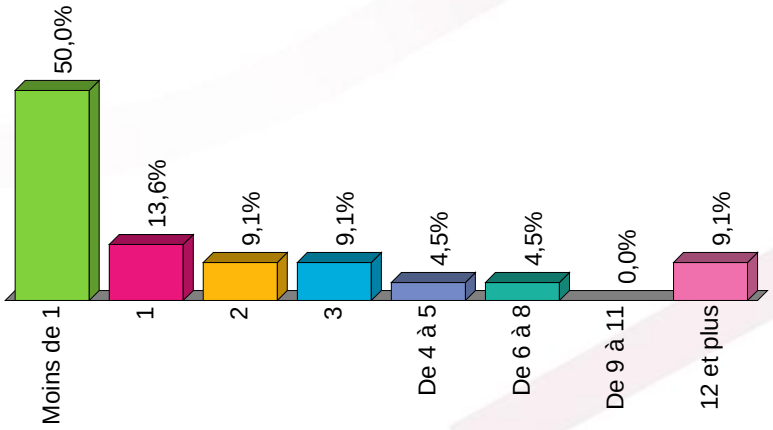

L'insertion professionnelle des diplômés 2008

Master Pro CONCEPTION DES OUVRAGE D'ART ET BATIMENTS

24 répondants

Caractéristiques de l'emploi occupé au 1er décembre 2010

Cet emploi est-il toujours votre premier emploi depuis l'obtention de votre Master Pro ?

	Nb
oui	**12**
non	**10**
Total	**22**

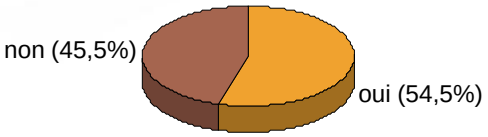

Type de contrat de travail

	Nb	
CDI	**17**	81,0%
CDD (y compris contractuel de la fonction publique, ATER, assistant(e) d'éducation)	**2**	9,5%
Volontariat international	**1**	4,8%
Intérimaire	**1**	4,8%
Emplois aidés (Contrat Initiative Emploi...)	**0**	0,0%
Contrat de professionnalisation	**0**	0,0%
Autre	**0**	0,0%
Profession libérale, indépendant, chef d'entreprise	**0**	0,0%
Fonctionnaire (y compris stagiaire ou élève fonctionnaire)	**0**	0,0%
Vacataire	**0**	0,0%
Contrat d'apprentissage	**0**	0,0%
Intermittent du spectacle	**0**	0,0%
Total	**21**	

L'insertion professionnelle des diplômés 2008

Master Pro CONCEPTION DES OUVRAGE D'ART ET BATIMENTS

24 répondants

Caractéristiques de l'emploi occupé au 1er décembre 2010

Niveau de l'emploi occupé

	Nb	
Ingénieur, cadre, professions libérales, professions intellectuelles supérieures	**17**	81,0
Emploi de niveau intermédiaire : technicien, agent de maîtrise, maîtrise administrative et commerciale , VRP	**2**	9,5%
Employé de bureau, de commerce, personnel de service	**1**	4,8%
Personnel de catégorie B de la fonction publique	**1**	4,8%
Manoeuvre, ouvrier	**0**	0,0%
Personnel de catégorie A de la fonction publique	**0**	0,0%
Personnel de catégorie C de la fonction publique	**0**	0,0%
Total	**21**	

Temps de travail

	Nb	
Temps plein	**21**	100,0%
Temps partiel	**0**	0,0%
Total	**21**	

L'insertion professionnelle des diplômés 2008

Master Pro CONCEPTION DES OUVRAGE D'ART ET BATIMENTS

24 répondants

Caractéristiques de l'emploi occupé au 1er décembre 2010

Salaire net mensuel en euros (hors CA et CP, hors temps partiel)

Moyenne = **2 190,11** Ecart-type = **690,47**
Médiane = **2 100,00**
Min = **1 250** Max = **4 100**
Percentiles = **1 812,50** (25,0%) - **2 475,00** (75,0%)

	Nb
Moins de 1 250	**0**
De 1 250 à 1 499	**2**
De 1 500 à 1 749	**2**
De 1 750 à 1 999	**4**
De 2 000 à 2 249	**4**
De 2 250 à 2 499	**1**
De 2 500 à 2 999	**2**
3 000 et plus	**3**
Total	**18**

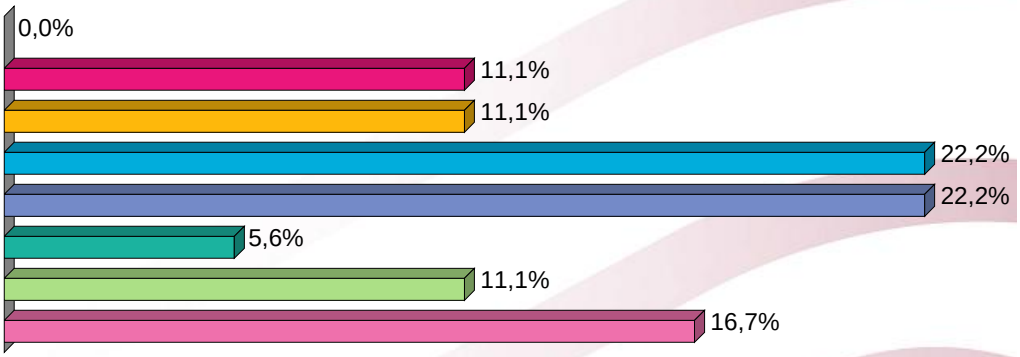

Revenu net mensuel en euros (hors CA et CP, hors temps partiel) : salaire + primes

Moyenne = **2 580,32** Ecart-type = **1 170,26**
Médiane = **2 450,00**
Min = **1 250,00** Max = **6 333,33**
Percentiles = **1 966,67** (25,0%) - **2 724,58** (75,0%)

	Nb
Moins de 1 250,00	**0**
De 1 250,00 à 1 500,00	**2**
De 1 500,00 à 1 750,00	**2**
De 1 750,00 à 2 000,00	**1**
De 2 000,00 à 2 250,00	**1**
De 2 250,00 à 2 500,00	**6**
De 2 500,00 à 3 000,00	**3**
3 000,00 et plus	**3**
Total	**18**

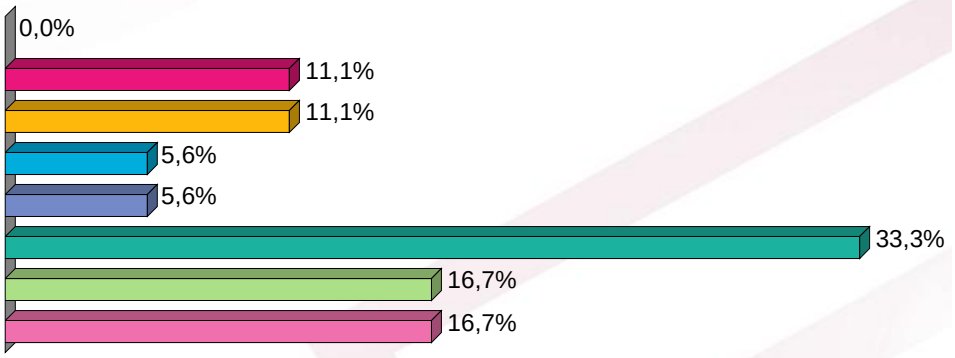

L'insertion professionnelle des diplômés 2008

Master Pro CONCEPTION DES OUVRAGE D'ART ET BATIMENTS

24 répondants

Caractéristiques de l'emploi occupé au 1er décembre 2010

Région de l'employeur

	Nb
Etranger	6
MIDI PYRENEES	5
AQUITAINE	3
DOM	2
ILE DE FRANCE	2
LANGUEDOC ROUSSILLON	2
PROVENCE ALPES COTE D'AZUR	1
Total	**21**

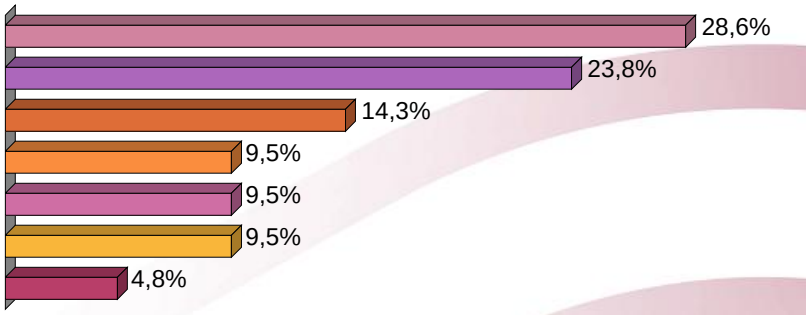

Effectif de l'employeur

	Nb
Pas de salarié	0
1 à 2	0
3 à 9	3
10 à 49	9
50 à 199	4
200 à 499	1
500 et plus	4
Total	**21**

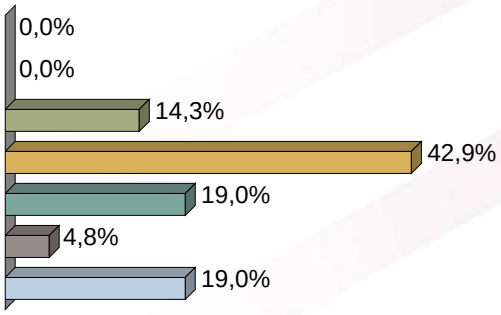

L'insertion professionnelle des diplômés 2008

Master Pro CONCEPTION DES OUVRAGE D'ART ET BATIMENTS

24 répondants

Caractéristiques de l'emploi occupé au 1er décembre 2010

Type d'employeur

	Nb	
Une entreprise privée	18	85,7%
Vous-même	1	4,8%
Une entreprise publique	1	4,8%
La fonction publique (d'Etat, territoriale ou hospitalière)	1	4,8%
Autre	0	0,0%
Une personne exerçant une profession libérale ou un indépendant (cabinet, étude notariale...)	0	0,0%
Une association	0	0,0%
Total	**21**	

Les pourcentages dans le graphique ci-dessous sont donnés en pourcentage des répondants, les diplômés avaient en effet la possibilité de donner plusieurs réponses (3 au maximum).

Modalités d'accès à l'emploi

Taux de réponse : **95,5%**

	Nb	
Stage	5	22,7%
Candidature spontanée	4	18,2%
Réponse à une offre d'emploi	4	18,2%
Réseaux professionnels	4	18,2%
Réseaux personnels	3	13,6%
Création de votre entreprise	1	4,5%
Travail étudiant	1	4,5%
Intérim	1	4,5%
Pôle emploi/APEC	1	4,5%
Autre	0	0,0%
Réseau d'anciens étudiants	0	0,0%
Dépôt de CV sur Internet	0	0,0%
Concours	0	0,0%
Forums/Salons	0	0,0%
Total	**22**	

L'insertion professionnelle des diplômés 2008

Master Pro CONCEPTION DES OUVRAGE D'ART ET BATIMENTS

24 répondants

Caractéristiques de l'emploi occupé au 1er décembre 2010

Dans votre emploi actuel, êtes-vous satisfait:

1 : Tout à fait; 2: Plutôt; 3: Peu; 4: Pas du tout

	1	2	3	4	Total
De la nature des tâches	8	11	2	0	21
Du degré de responsabilité	9	8	3	1	21
Du degré d'autonomie	9	10	2	0	21
Du type de contrat	12	5	2	2	21
Du montant du salaire	5	8	6	2	21
De la stabilité de l'emploi	9	8	2	2	21
De votre temps de travail	3	12	4	2	21
De l'ambiance au travail	8	8	4	1	21
Total	**63**	**70**	**25**	**10**	**168**

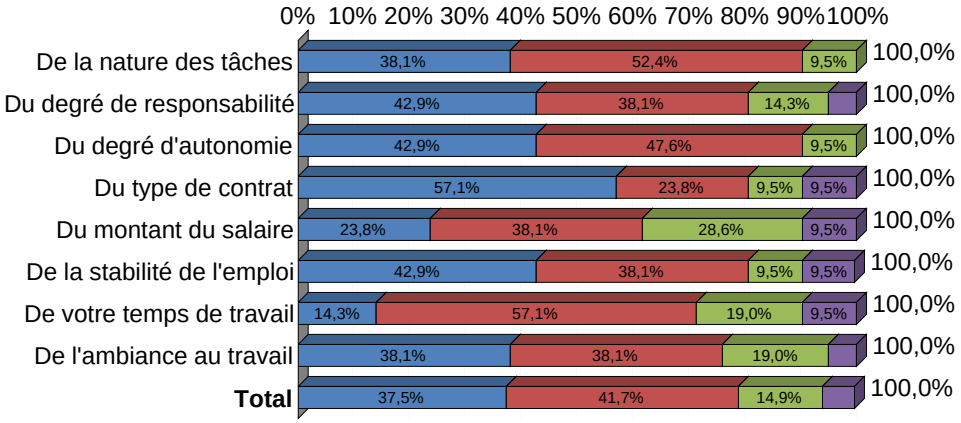

L'insertion professionnelle des diplômés 2008

Master Pro CONCEPTION DES OUVRAGE D'ART ET BATIMENTS

24 répondants

Caractéristiques de l'emploi occupé au 1er décembre 2010

Diriez-vous que votre emploi actuel:

	Oui	Non
Correspond à votre (ou vos) spécialité(s) de Master Pro	**15**	**5**
Correspond à une formation de niveau bac+5	**15**	**5**
Correspond à une formation de niveau inférieur à votre Master Pro	**5**	**14**
Correspond à un des diplômes obtenus pendant la poursuite d'études	**8**	**12**
Correspond à votre projet professionnel de fin d'études	**16**	**4**
A nécessité une formation supplémentaire	**3**	**17**
Nécessiterait une formation supplémentaire	**6**	**14**
Nécessiterait un meilleur niveau en anglais	**5**	**15**
Nécessiterait des meilleures connaissances en informatique	**4**	**16**
Nécessiterait une ou des compétence(s) plus approfondies dans la spécialité de votre Master Pro	**10**	**10**
Total	**87**	**112**

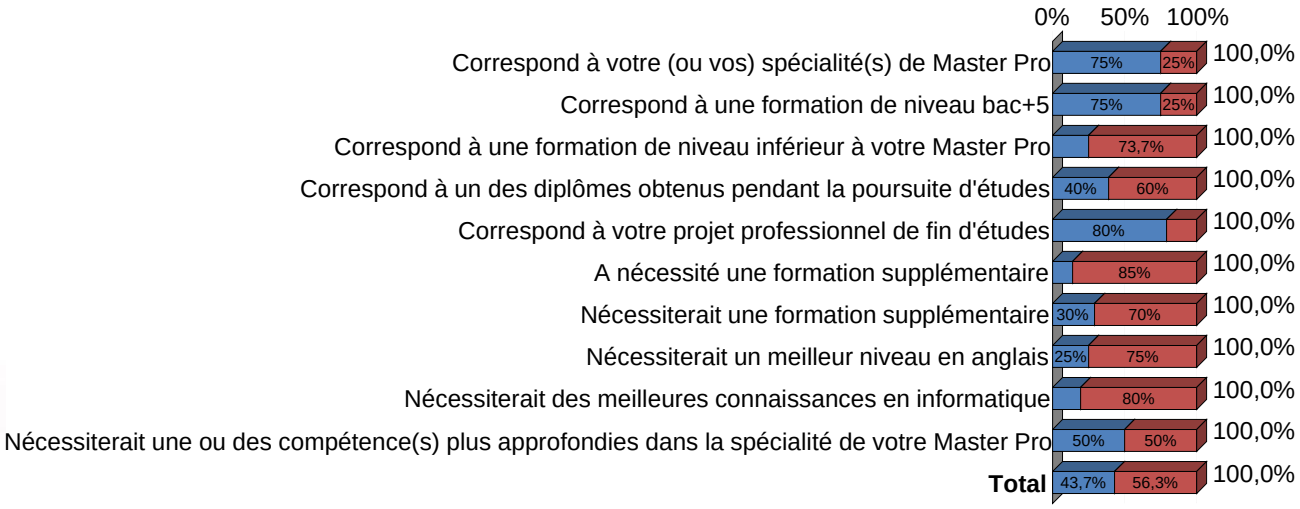

Master Pro CONCEPTION DES OUVRAGE D'ART ET BATIMENTS

24 répondants

Intitulé de l'emploi occupé au 1er décembre 2010

Quel est l'intitulé exact de votre poste?

Ingénieur Structure
Assistante d'ingénieur
Chargé d'affaire
Conducteur de travaux
Contrôleur technique de constructions
DESSINATEUR PROJETEUR AUTOCAD
ingénierie
Ingénieur commercial
Ingénieur Conception
Ingénieur controle batiment ouvrage art
Ingénieur d'études
INGENIEUR ETUDE DE STRUCTURE BÂTIMENT
Ingenieur Methodes
Ingénieur planning
INGENIEUR STUCTURE
Responsable programme
Technicien énergie

Master Pro CONCEPTION DES OUVRAGE D'ART ET BATIMENTS

24 répondants

Nom de l'entreprise où l'emploi est occupé au 1er décembre 2010

Quel est le nom de votre employeur ?

APAVE SUDEUROPE SAS
BETTEC
CONCRETE
CONCRETE PATHOLOGY
CULOS INGENIERIE
Egis JMI
EGIS Route
ENTREPRISE EL HALLAOUI SARL
EXPECTRA
INGEROP Conseil & Ingenierie
Maoré Etude et Ingénierie (MEI)
Projexia Internationnal
PROMOGERIM
SACER Sud Est
SARL SECIM
SDEE47
SETI
ShanghaiChem Engineering Incorporation
Six Construct
socotec
SOCOTEC POLYNESIE